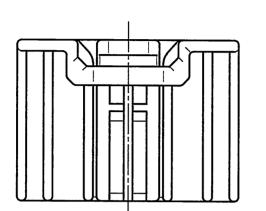
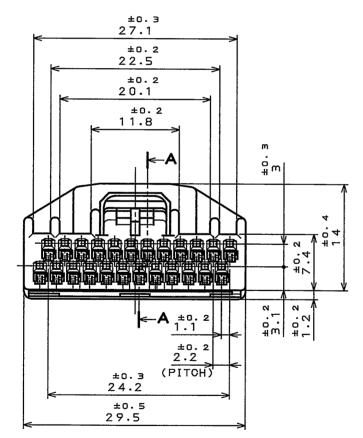


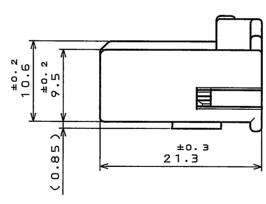
版 数 REV.	年月日 DATE	DCN NO.	変 更 内 容 DESCRIPTION	製 図 DR.	担当 CHK.	查 閲 APPD.	承 認 APPD.
2	30.8ep.2008	066411	DELETE HOUSING COLOR SETTING LIST		Y.WATANABE	K.MIYAMOTO	T.KUME
3	14.Nov.2008	066892	CHANGE OF TERMINAL MATERIALS PLATING LIST		Y.WATANABE	K. Miyamoto	J. Hume
						-	-

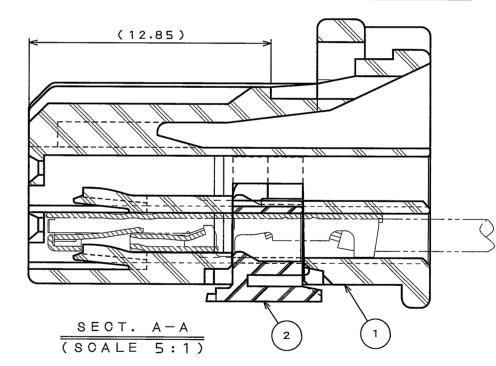


▲ ▲ TABLE1: TERMINAL MATERIALS AND PLATING LIST(端子材料・メッキ設定コート表)

CODE	PART TITLE	SJ No.	MATERIALS	PLATING	APPLICABLE WIRE
S	M3487504F1	038527		TIN PLATING スズめっき	CHFUS 0.22sq. AVSS 0.3sq. CHFUS 0.35sq. ALL CAVITIES CAN BE APPLIED. 全キャビティ対応
М	M3487504F2	038528			CHFUS 0.5sq. AVSS 0.5sq. CAVS 0.5sq. CHFS 0.75sq. CHFUS 0.75sq. ALL CAVITIES CAN BE APPLIED. 全キャビティ対応
С	M3487504F3	038747			CAN SD 0.35sq. FOUR BOTH ENDS CAVITIES CAN BE APPLIED. 両端4箇所のキャビティ対応
L	M34875C4F4	038893			AVSS 0.85sq. CAVS 0.85sq. FOUR BOTH ENDS CAVITIES CAN BE APPLIED. 両端4箇所のキャビティ対応
Х	M3487504F5	109336			CHFUS 0.13sq. ALL CAVITIES CAN BE APPLIED. 全キャピティ対応







	Г							ı
2	RETAINE	R	1	PPE+PA66(ALLOY)			COLOR: BLACK	
1	HOUSING	i	1	PPE+PA66(ALLOY)			COLOR: GRAY	
符 号 NO.	名 DESCRI	称 IPTION	個数 QTY.	材 料 MATERIAL	IAE_	仕 FINISH	備 考 REMARKS	
仕様書	(SPECIFICAT	TION)	第1版(0	RIGINAL DATE)	尺度(SCALE)	シリーズ(SERIES)	OTON. OUT	
JACS-1754			18.Nov.2003	2:1	MX34.C	日本航空電子工業株式会社	m	
▲ JAHL-1754		製図 DR。	J.ICHIYAMA	名称(TITLE)	L'Refere	JAPAN AVIATION	∢	
- 板公差(GENERAL TOLERANCE)		担当 CHK.	N.TOUDOU	MYDAGG	4051	ELECTRONICS	ZΕ	
引法(ロ	寸法(DIMENSION) 角度(ANGLES)		查閱		MX340248F1		INDUSTRY, LTD.	-
١.	±0.8 X	° ±	APPD.					တ
·×	-0.4 XX =		承認 APPD.	T.TOTANI			図面番号(DRAWING NO.)	版数 (REV.)
·××					質量(MASS) 3.6g	$\boxed{\hspace{0.1cm}} \hspace{0.1cm} \bigoplus \hspace{0.1cm} \boxed{\hspace{0.1cm}}$	\$J100271	3
_								

JAE CONNECTOR DIV. PROPRIETARY.
COPYRIGHT(C) 2003, JAPAN AVIATION ELECTRONICS INDUSTRY, LTD.

D0F-0

10 20 30 40 50 60 70 80 90 10

Mouser Electronics

Authorized Distributor

Click to View Pricing, Inventory, Delivery & Lifecycle Information:

JAE Electronics: MX34024SF1